パワーライン・リモートコントロール

電灯線を経由して家中の照明をコントロール！

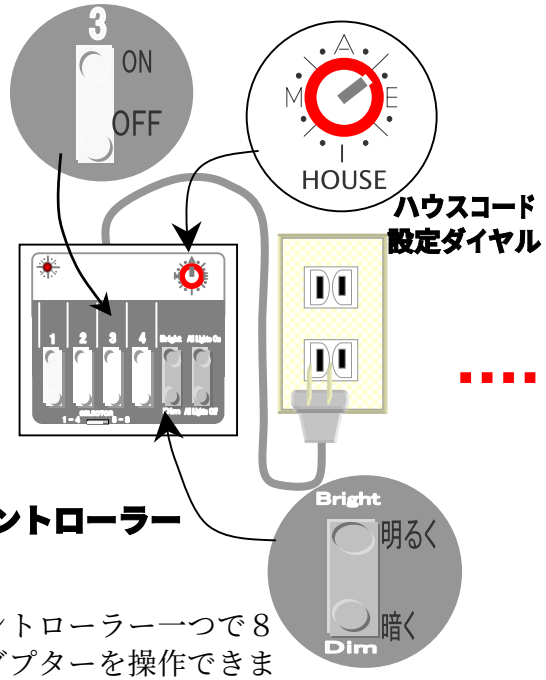

ミニコントローラー

ミニコントローラー一つで８個のアダプターを操作できます。

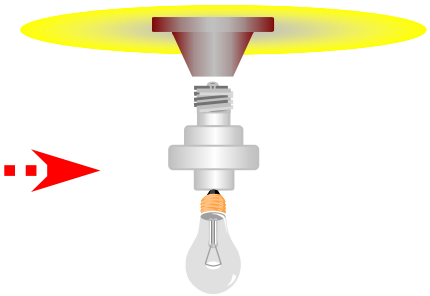

照明調光スクリュー
アダプター

電気コンセント間で自由に
家中の照明を操作!
工事・配線は要りません！ ！

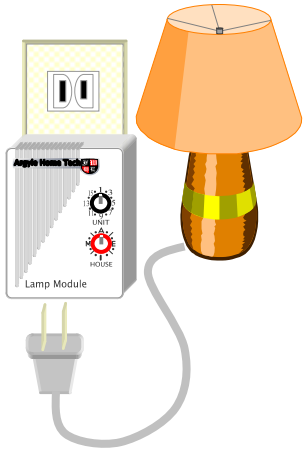

照明用
アダプター

1. コントローラの**ハウスコード**（A～P から選択）を設定します。例：C
2. それぞれのアダプターに**ユニットコード**(1～16 から選択)を設定します。コントロールしたい照明機器にアダプターをつけます。ハウスコードはコントローラと同じにします。同じユニットコードを複数のアダプターに付けても構いません。例：3
3. アダプターを、コントロールする照明機器に一番近いコンセントに差し込みます。コントローラを、手元に近いコンセントに差し込みます。コントローラの 3 番ボタンで機器の ON/OFF ができます。
4. パワーラインリモートコントロールシステムには他に、タイマーコントローラーや赤外線リモコン等、便利な製品があります。お問い合わせください。

(株)FreeCon　http://www.freecon.co.jp
〒105-0014 **東京都港区芝** 3-20-4 **大月ビル** 3F
Tel (03)5443-9958　Fax(03)5444-5874　info@freecon.co.jp